

# Zoom-Anleitung für die Teilnahme an Online-Angeboten im Unternehmen:Einstieg

- Folie 2 bis 11 erklärt den Zoom-Download und die Nutzung am Laptop.
- Folie 12 bis 21 erklärt den Zoom-Download und die Nutzung am Handy für sowohl Android als auch iOS-Geräte.
  - *Tipp: der Download erfolgt am Tablet genau so wie auf dem Handy.*

***Weitere Fragen? Kontaktieren Sie uns per Mail.***

# Zoom Download am Laptop



The image shows a web browser window displaying the Zoom website's 'Download-Center' page. The browser's address bar shows the URL 'zoom.us/download', which is circled in orange. A black arrow points from an orange text box below to this address bar. The website header includes the Zoom logo and navigation links like 'LÖSUNGEN', 'PLÄNE UND PREISE', and 'AN VERTRIEB WENDEN'. A blue button labeled 'KOSTENLOSE REGISTRIERUNG' is visible. A green banner message states: 'Wir haben Ressourcen entwickelt, um Sie in diesen schwierigen Zeiten zu unterstützen. Klicken Sie hier für weitere Informationen.' The main heading is 'Download-Center', with a sub-link 'Download für IT-Administratoren'. Below this, the section 'Zoom-Client für Meetings' is shown, with a paragraph explaining that the web browser client is downloaded automatically. A blue 'Download' button is circled in orange, with a black arrow pointing to it from another orange text box on the right. The bottom section, 'Zoom Plugin für Microsoft Outlook', is partially visible. The Windows taskbar on the right shows various application icons and the system clock at 10:56 on 26.03.2020.

zoom.us/download

EINE DEMO ANFORDERN 1.888.799.9666 RESSOURCEN SUPPORT

zoom LÖSUNGEN PLÄNE UND PREISE AN VERTRIEB WENDEN EINEM MEETING BEITRETEN EIN MEETING VERANSTALTEN ANMELDEN KOSTENLOSE REGISTRIERUNG

Wir haben Ressourcen entwickelt, um Sie in diesen schwierigen Zeiten zu unterstützen. Klicken Sie hier für weitere Informationen.

## Download-Center

Download für IT-Administratoren

### Zoom-Client für Meetings

Der Webbrowser-Client wird automatisch heruntergeladen, wenn Sie Ihr erstes Zoom-Meeting eröffnen oder an einem solchen teilnehmen, und steht hier auch zum manuellen Download bereit.

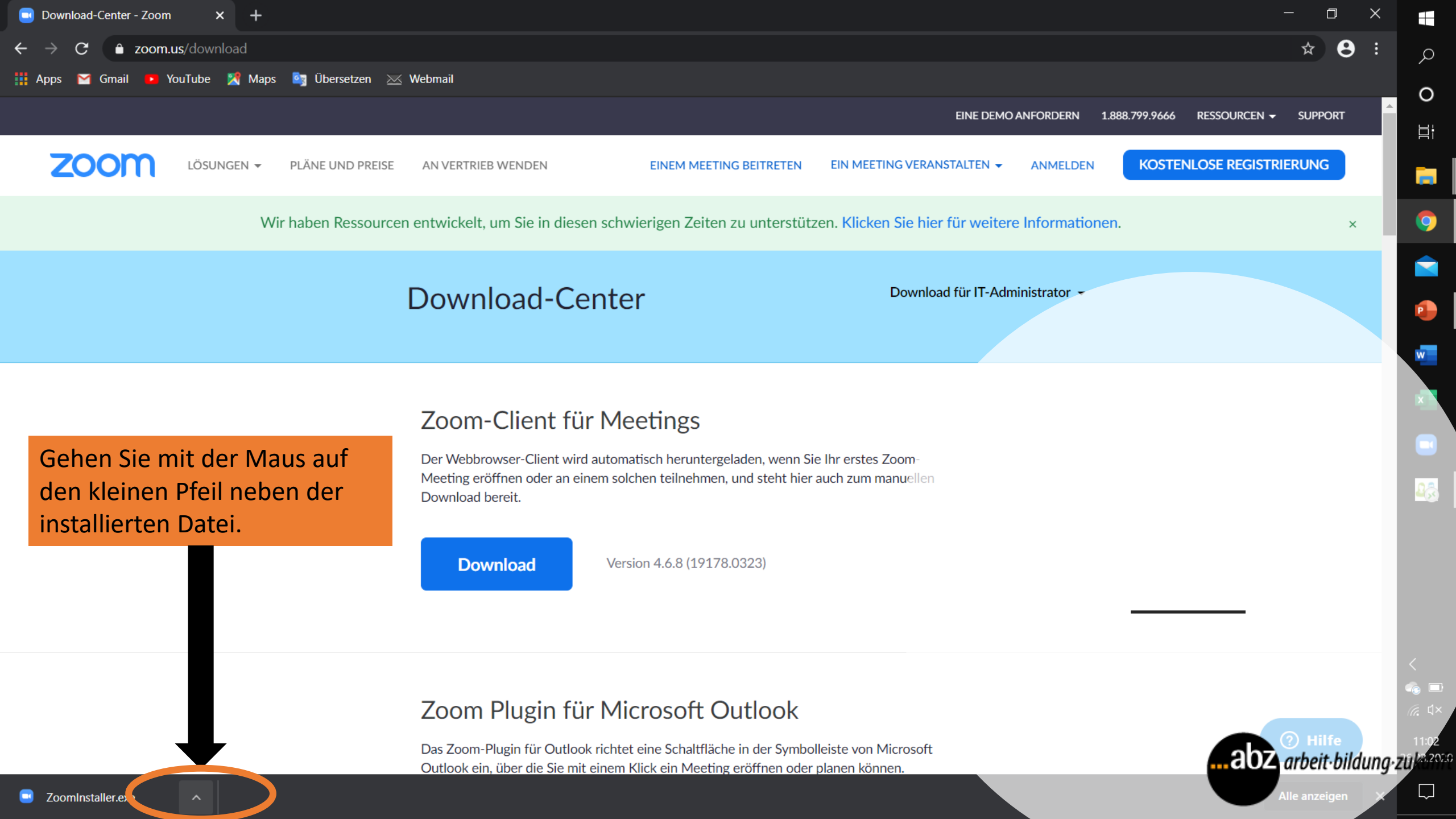
**Download**

Klicken Sie auf ‚Download‘.  
>Zoom wird jetzt runtergeladen.

### Zoom Plugin für Microsoft Outlook

Das Zoom-Plugin für Outlook richtet eine Schaltfläche in der Symbolleiste von Microsoft Outlook ein, über die Sie mit einem Klick ein Meeting eröffnen oder planen können.

abz arbeit·bildung·zukunft Hilfe



Gehen Sie mit der Maus auf den kleinen Pfeil neben der installierten Datei.

## Zoom-Client für Meetings

Der Webbrowser-Client wird automatisch heruntergeladen, wenn Sie Ihr erstes Zoom-Meeting eröffnen oder an einem solchen teilnehmen, und steht hier auch zum manuellen Download bereit.

Download

Version 4.6.8 (19178.0323)

## Zoom Plugin für Microsoft Outlook

Das Zoom-Plugin für Outlook richtet eine Schaltfläche in der Symbolleiste von Microsoft Outlook ein, über die Sie mit einem Klick ein Meeting eröffnen oder planen können.

Download-Center - Zoom

zoom.us/download

AppsGmailYouTubeMapsÜbersetzenWebmail

EINE DEMO ANFORDERN1.888.799.9666RESSOURCENSUPPORT

zoomLÖSUNGENPLÄNE UND PREISEAN VERTRIEB WENDENEINEM MEETING BEITRETENEIN MEETING VERANSTALTENANMELDENKOSTENLOSE REGISTRIERUNG

Wir haben Ressourcen entwickelt, um Sie in diesen schwierigen Zeiten zu unterstützen. [Klicken Sie hier für weitere Informationen.](#)

Download-Center

Download für IT-Administrator

Klicken Sie auf ‚Öffnen‘.

Öffnen

Dateien dieses Typs immer öffnen

In Ordner anzeigen

Abbrechen

Download

Version 4.6.8 (19178.0323)

Zoom-Client für Meetings

Der Webbrowser-Client wird automatisch heruntergeladen, wenn Sie Ihr erstes Zoom-Meeting eröffnen oder an einem solchen teilnehmen, und steht hier auch zum manuellen Download bereit.

Zoom Plugin für Microsoft Outlook

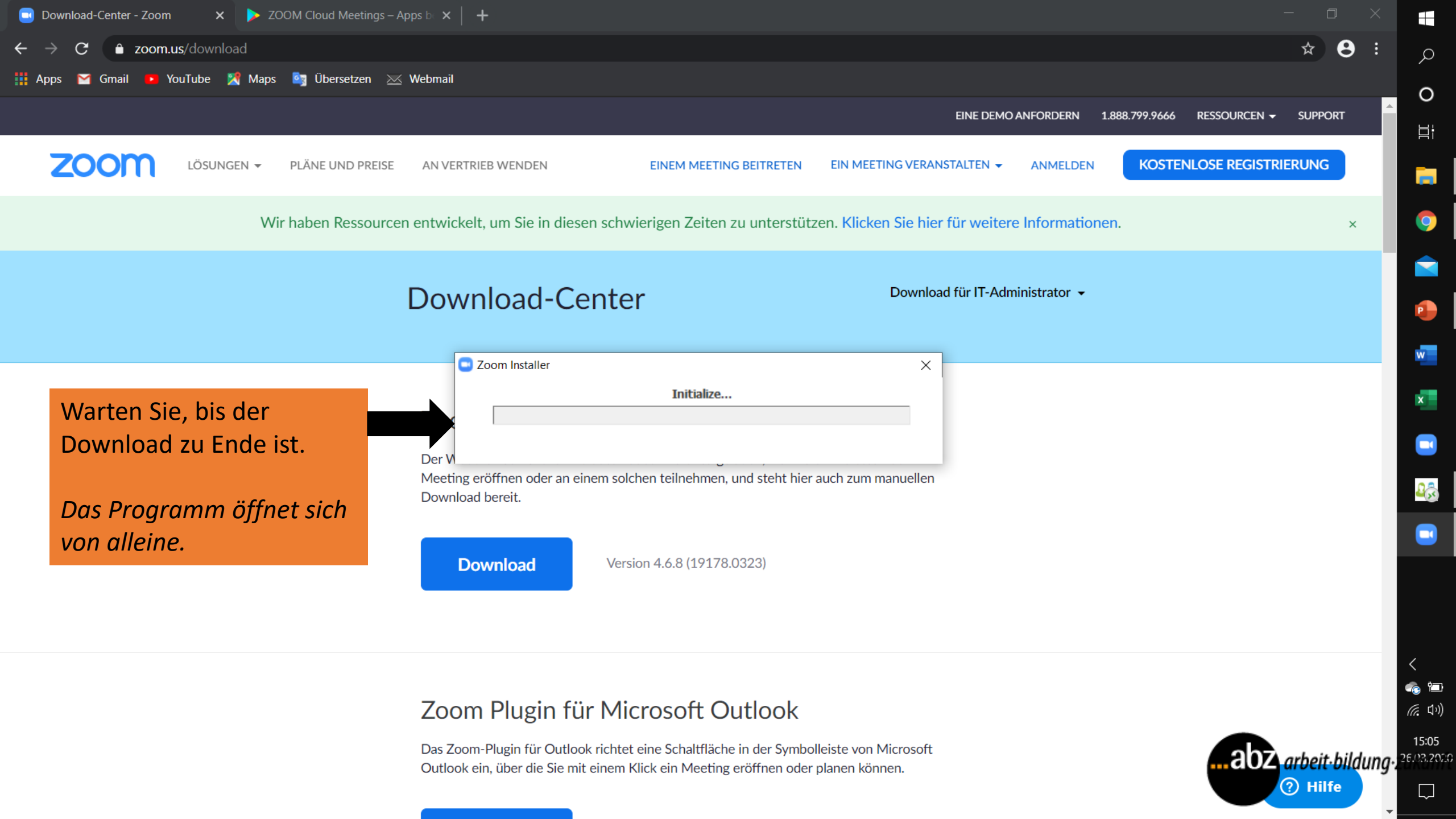
Das Zoom-Plugin für Outlook richtet eine Schaltfläche in der Symbolleiste von Microsoft Outlook ein, über die Sie mit einem Klick ein Meeting eröffnen oder planen können.

abzarbeit-bildung-zukunft

Hilfe

Alle anzeigen

ZoomInstaller.exe



Warten Sie, bis der  
Download zu Ende ist.

*Das Programm öffnet sich  
von alleine.*

## Download-Center

Download für IT-Administrator ▾

Zoom Installer

Initialize...

Der W

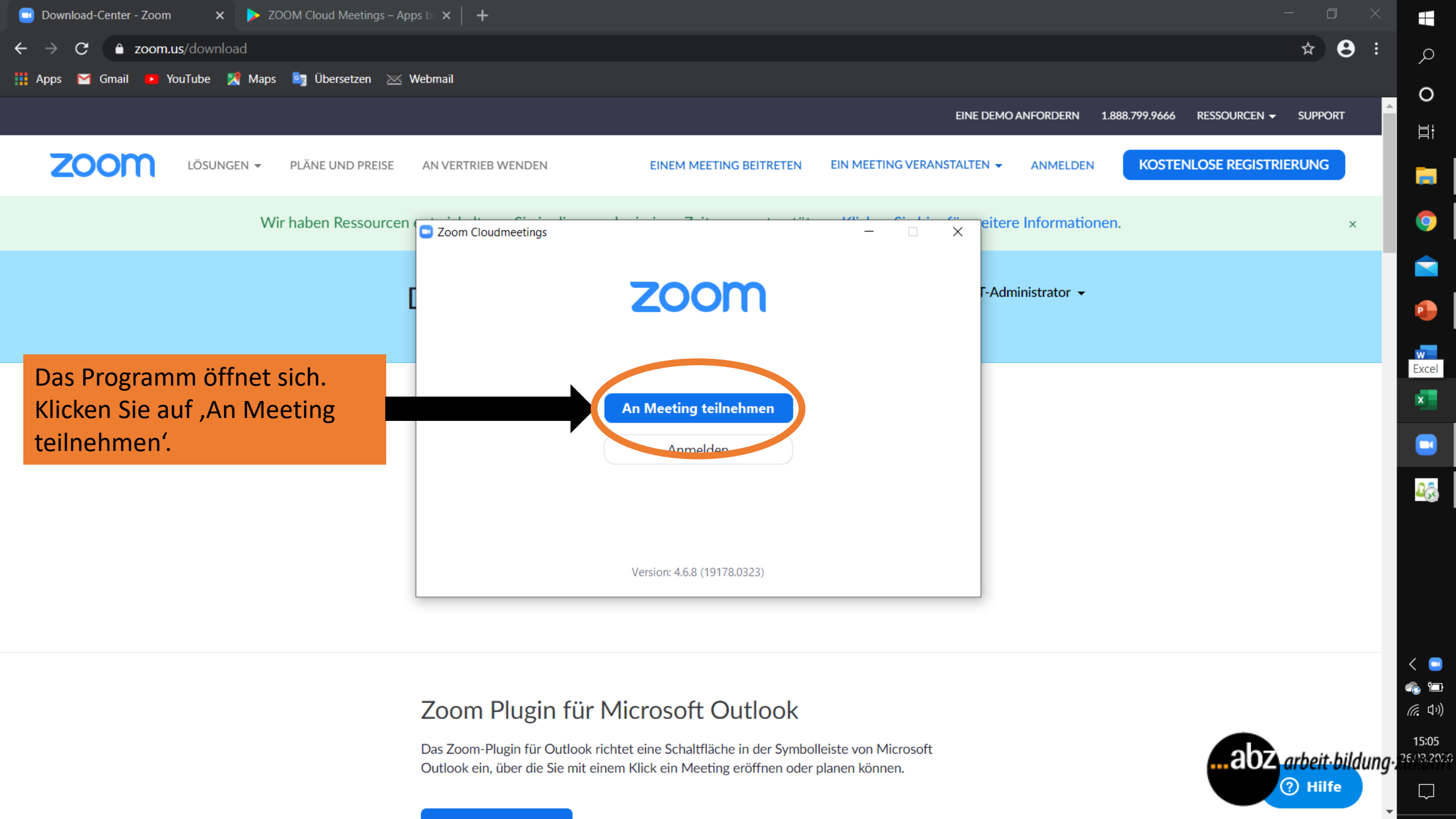
Meeting eröffnen oder an einem solchen teilnehmen, und steht hier auch zum manuellen  
Download bereit.

Download

Version 4.6.8 (19178.0323)

## Zoom Plugin für Microsoft Outlook

Das Zoom-Plugin für Outlook richtet eine Schaltfläche in der Symbolleiste von Microsoft  
Outlook ein, über die Sie mit einem Klick ein Meeting eröffnen oder planen können.



Das Programm öffnet sich.  
Klicken Sie auf „An Meeting teilnehmen“.

Zoom Cloudmeetings

zoom

An Meeting teilnehmen

Anmelden

Version: 4.6.8 (19178.0323)

## Zoom Plugin für Microsoft Outlook

Das Zoom-Plugin für Outlook richtet eine Schaltfläche in der Symbolleiste von Microsoft Outlook ein, über die Sie mit einem Klick ein Meeting eröffnen oder planen können.

Download-Center - Zoom

ZOOM Cloud Meetings - Apps b

zoom.us/download

Apps Gmail YouTube Maps Übersetzen Webmail

EINE DEMO ANFORDERN1.888.799.9666RESSOURCENSUPPORT

zoom

LÖSUNGEN

PLÄNE UND PREISE

AN VERTRIEB WENDEN

EINEM MEETING BEITRETEN

EIN MEETING VERANSTALTEN

ANMELDEN

KOSTENLOSE REGISTRIERUNG

Wir haben Ressourcen entwickelt, um Sie in diesen schwierigen Zeiten zu unterstützen. Klicken Sie hier für weitere Informationen.

Download

Download für IT-Administrator

Geben Sie die Meeting-ID ein, die Ihnen zugeschickt wurde.

ODER

Geben Sie den Link ein, der Ihnen zugeschickt wurde.

An einem Meeting teilnehmen

Meeting-ID oder Name des persönlichen...

Geben Sie Ihren Namen ein

☒ Meinen Namen für zukünftige Meetings speichern.

☐ Es kann keine Audioverbindung aufgebaut werden.

☐ Mein Video ausschalten

Beitreten

Abbrechen

Geben Sie Ihren Namen ein.

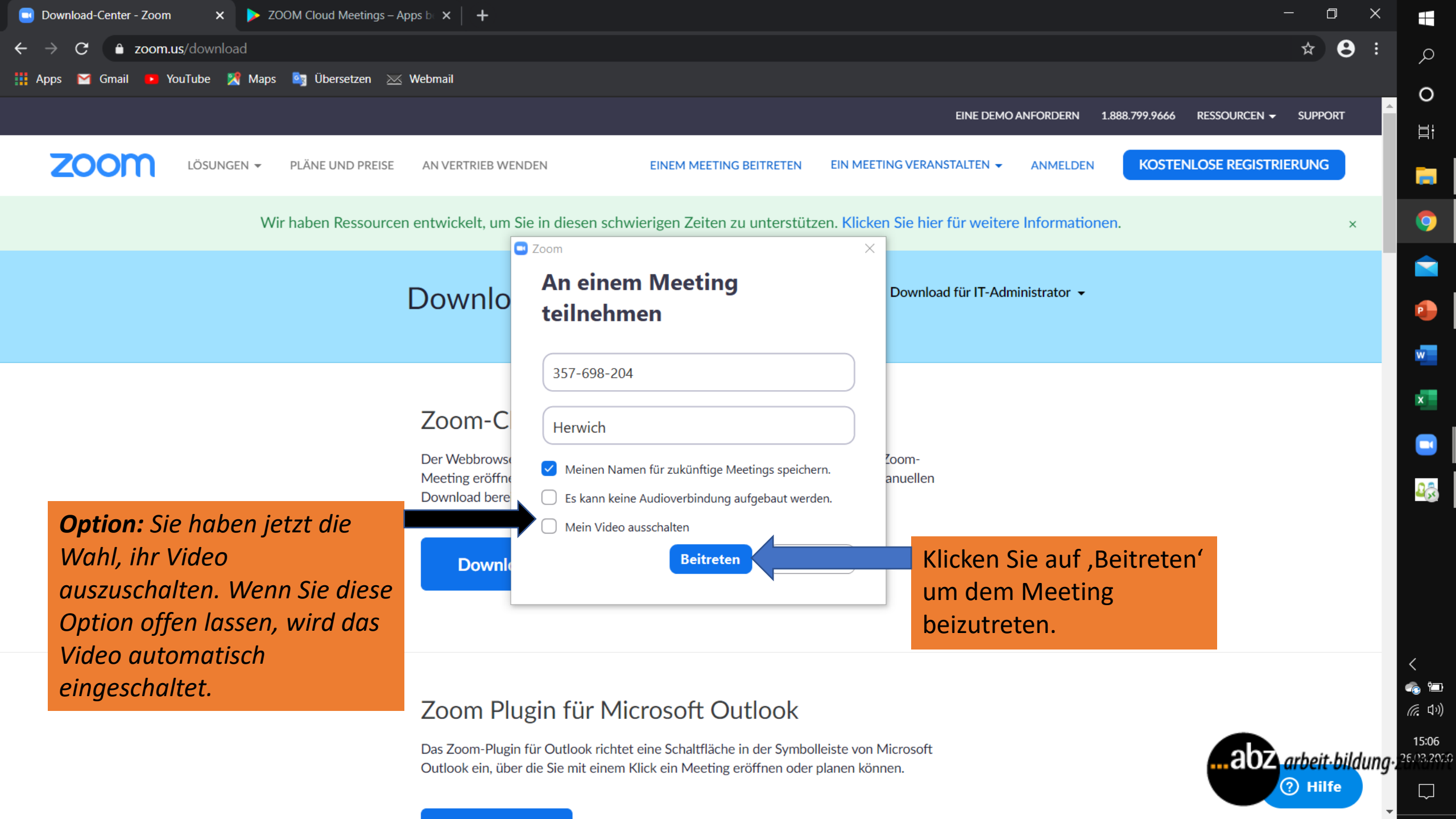
Zoom Plugin für Microsoft Outlook

Das Zoom-Plugin für Outlook richtet eine Schaltfläche in der Symbolleiste von Microsoft Outlook ein, über die Sie mit einem Klick ein Meeting eröffnen oder planen können.

abzarbeit-bildung-zukunft

Hilfe





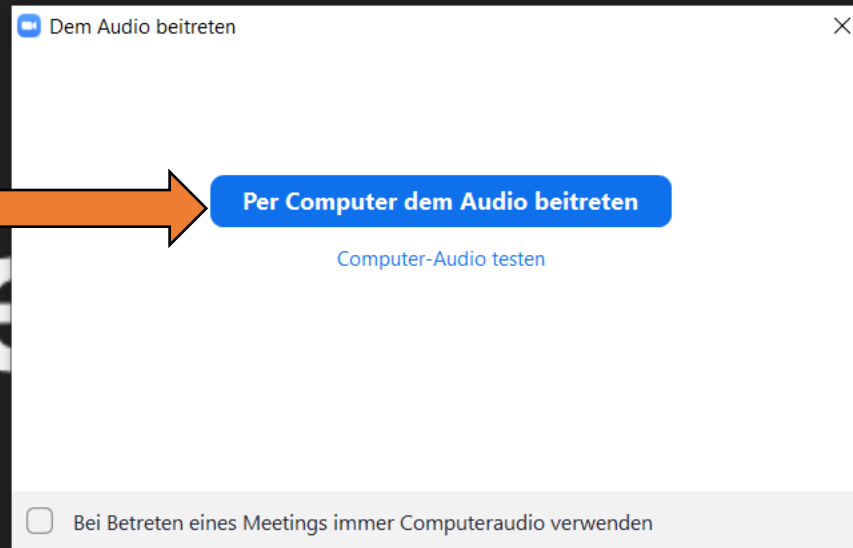
**Option:** Sie haben jetzt die Wahl, ihr Video auszuschalten. Wenn Sie diese Option offen lassen, wird das Video automatisch eingeschaltet.

Klicken Sie auf ‚Beitreten‘ um dem Meeting beizutreten.

### Zoom Plugin für Microsoft Outlook

Das Zoom-Plugin für Outlook richtet eine Schaltfläche in der Symbolleiste von Microsoft Outlook ein, über die Sie mit einem Klick ein Meeting eröffnen oder planen können.

Klicken Sie auf ‚Per Computer dem Audio beitreten‘.



*Hinweis: Sie haben hier erneut die Möglichkeit, Ihr Video ein- oder auszuschalten.*

Herzlichen Glückwunsch!

Wenn sie dieses Bild sehen,  
nehmen Sie teil am Meeting.

Marielle Herwich

Sie verwenden das Computer-Audio

Klicken Sie, um Teilnehmer  
einzuladen

# Zoom Download am Handy

## *Android und iOS*



## Android und iOS

Öffnen Sie den Playstore (Android) und suchen Sie ‚Zoom Cloud Meetings‘

Einkaufen

Spiele

Familie

Empfehlungen

Konto

Zahlungsmethoden

Meine Abos

Einlösen

Geschenkkarte kaufen

Meine Wunschliste

Meine Play-Aktivitäten

Leitfaden für Eltern



# Zoom Cloud Meetings

zoom.us Büro

USK ab 0 Jahren

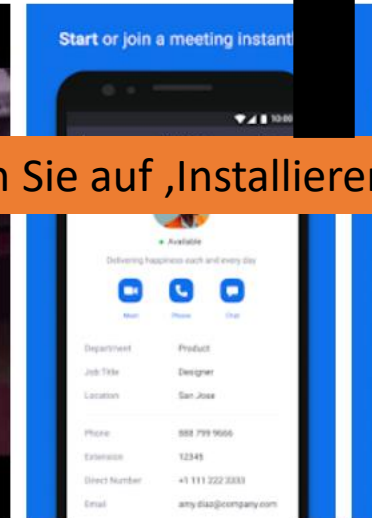
★★★★★ 92.395

Zur Wunschliste hinzufügen

Installieren



Klicken Sie auf ‚Installieren‘ um Zoom zu installieren



Ähnlich

Mehr ansehen

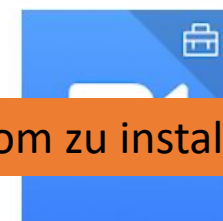


GoToMeeting

LogMeIn, Inc.

Videokonferenzen und Online-Meetings

★★★★★



Zoom for Intune

zoom.us

Es nutzt die Zoomfunktion von Microsoft verwalteten

★★★★★



GoToWebinar

LogMeIn, Inc.

Machen Sie mit bei Veranstaltungen, die mit dem freien GoToWebinar

★★★★★



Beschreibung mit Google Übersetzer in die Sprache Deutsch (Deutschland) übersetzen?

Übersetzen

abz arbeit-bildung-zukunft

15:15

26.03.2020

Diese App ist nur im App Store für iPhone und iPad verfügbar.



Gratis

Öffnen Sie den AppStore (iOS) und suchen Sie ‚Zoom Cloud Meetings‘

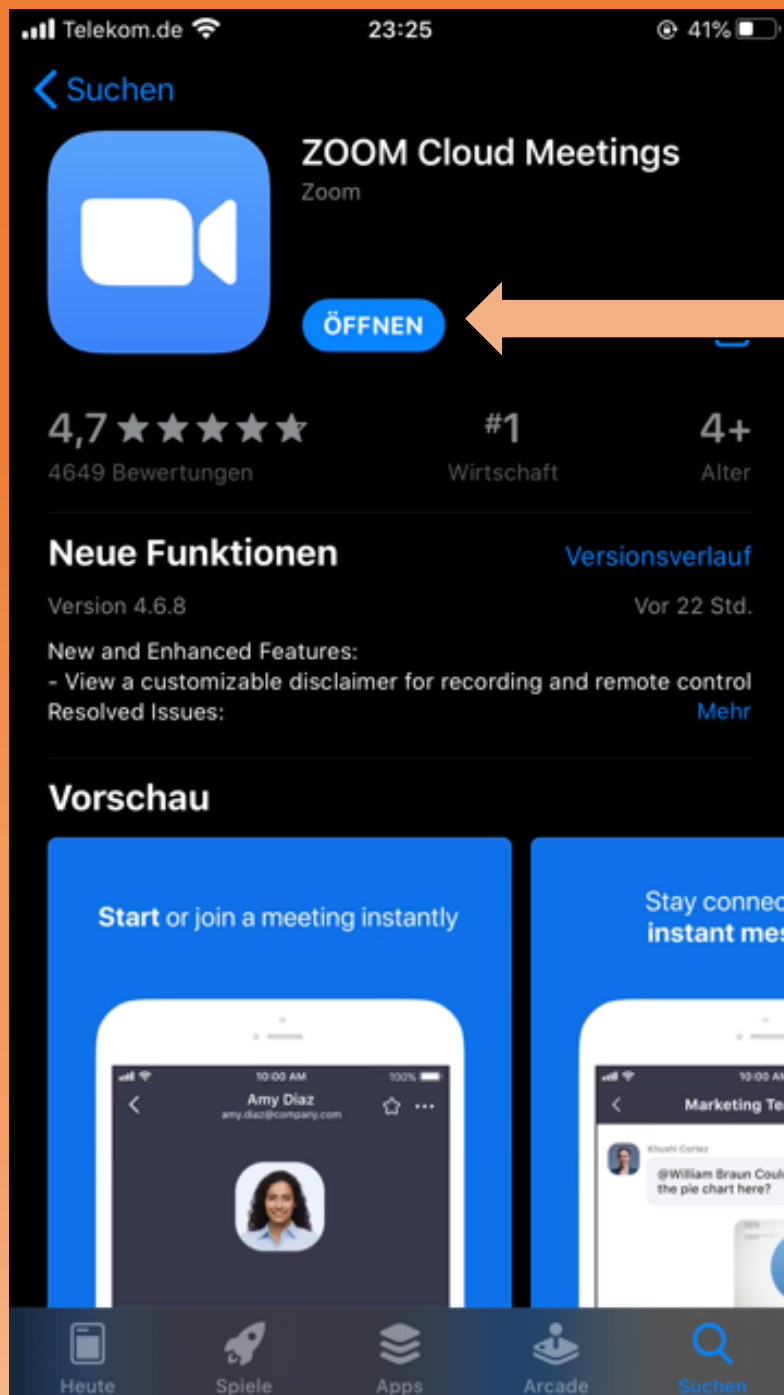
iPad



# *Hinweis*

- Für die Installation in dieser Anleitung haben wir ein iOS Handy benutzt.
- Die Installation verläuft auf dem Android Gerät ähnlich, wenn nicht gleich.
- Die Nutzung der App ist auf sowohl Android als iOS Geräten gleich.





Öffnen Sie nach dem Download die App.

Klicken Sie dazu auf ‚Öffnen‘ im Playstore oder im AppStore.





## Start a Meeting

Start or join a video meeting on the go



Join a Meeting

Sign Up

Sign In

Klicken Sie auf ‚An einem Meeting teilnehmen‘.

*Hinweis: Die Sprache ist Geräte-abhängig, da jeder sein Gerät anders eingestellt hat.*

Telekom.de 23:26 41%

Cancel Join a Meeting

Meeting ID

Join with a personal link name

iPhone van Marielle

Join

If you received an invitation link, tap on the link again to join the meeting

JOIN OPTIONS

Don't Connect To Audio

Turn Off My Video

1 2 3  
ABC DEF

4 5 6  
GHI JKL MNO

7 8 9  
PQRS TUV WXYZ

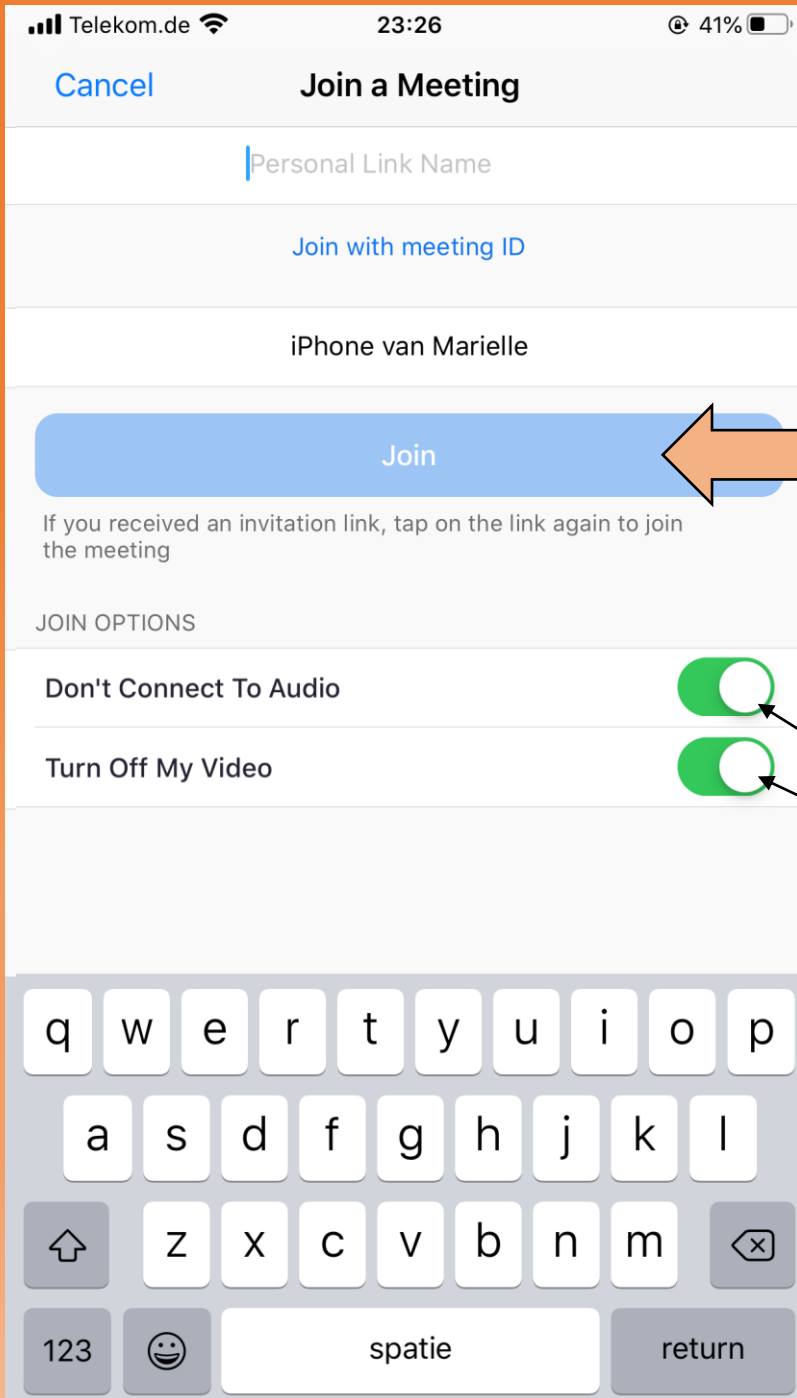
0

Geben Sie die Meeting ID ein, die Ihnen zugeschickt wurde.

*Hinweis: In diesem Feld können Sie entweder die Meeting-ID eingeben oder direkt den Link, der Ihnen zugeschickt wurde.*

Geben Sie Ihren Namen ein, indem Sie auf das Feld klicken.


**Option:** Sie haben hier die Möglichkeit, vor dem Beitreten Ihr Audio und Video auszuschalten.



Klicken Sie nach der Eingabe auf ‚Beitreten‘.

*Tipp: Das Feld zum Beitreten wird automatisch Blau, wenn Sie die Meeting-ID / den Link und Ihren Namen eingegeben haben.*

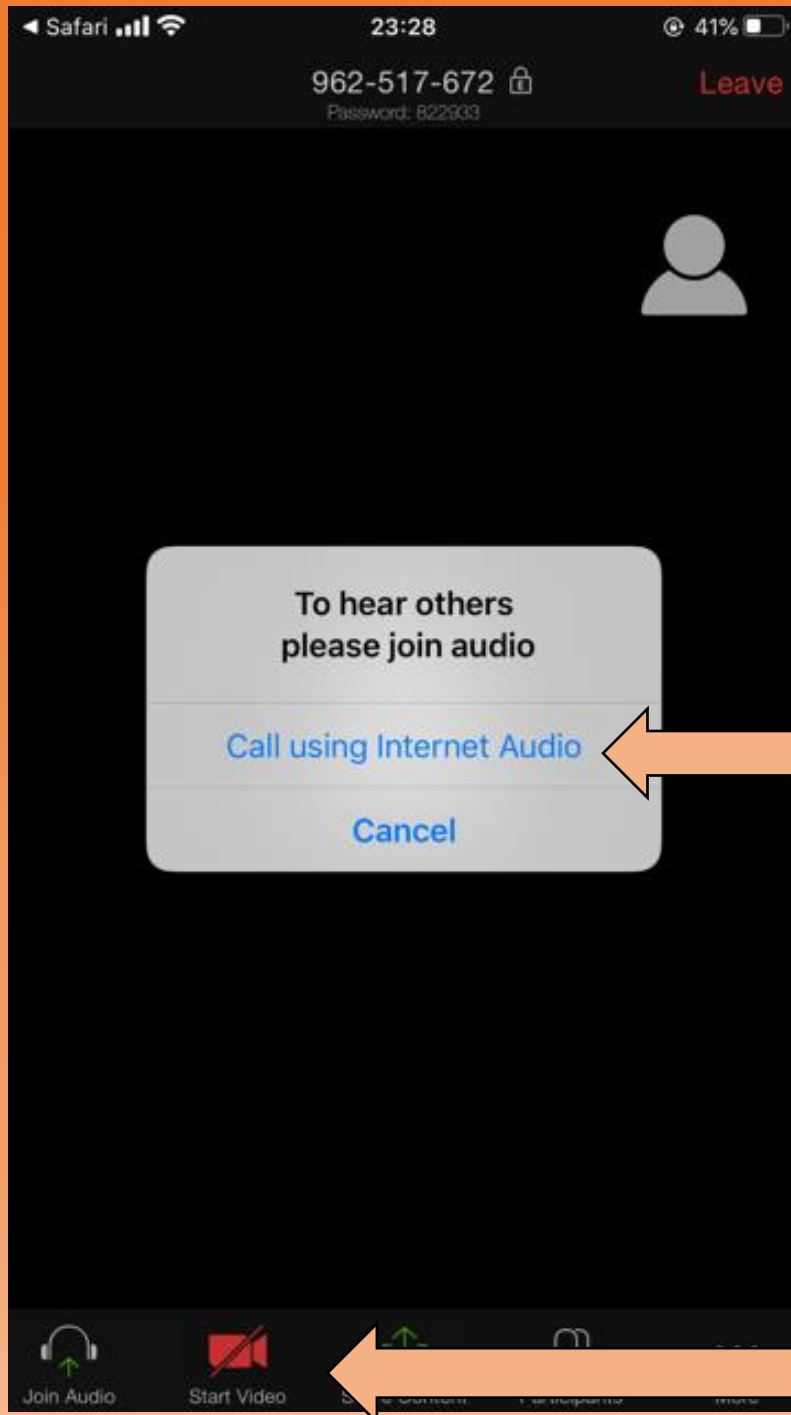
*Hinweis: hier Sehen Sie, wie Audio und Video ausgeschaltet wurden, indem die Balken Grün leuchten.*



Sie sind jetzt aktiver Teilnehmer im Meeting. Sie können jederzeit Ihr Audio und Video unten Links bedienen, indem Sie das Bildschirm vom Handy mit den Finger berühren.

*Tipp: Sie können unten auf ‚Teilnehmer‘ gehen und sehen, wer zurzeit teilnimmt am Meeting.*

*Tipp: Wenn Sie auf ‚Mehr‘ klicken, können Sie zum Chat gehen und den Hintergrund ändern.*



Sie wurden dem Meeting hinzugefügt, nachdem Sie auf ‚Beitreten‘ geklickt haben.

Klicken Sie auf ‚Via Geräte-Audio anrufen‘ um Ihr Audio benutzen zu können.

*Hinweis: Hier haben Sie erneut die Möglichkeit, Video und Audio zu bedienen, indem Sie auf die jeweiligen Symbole klicken. Wenn Sie auf das Video klicken, wird es ein- oder ausgeschaltet. Wenn Sie auf die Kopfhörer klicken, wird Audio ein- oder ausgeschaltet.*